

Idea 80 / Idea 120



Dekoracyjna listwa przypodłogowa Idea

Wysoka listwa przypodłogowa Idea wykonana została z najlepszej jakości spienianego PVC. Dzięki temu jest w 100% wodoodporna, trwalsza i znacznie bardziej elastyczna od tradycyjnych listew wykonanych z MDF. Daje możliwość malowania na dowolny kolor i dopasowania lub skonstrastowania z kolorystyką ścian i podłóg. Dostępna jest także w wersji białej lakierowanej, dla szukających czystej formy i klasycznej elegancji. Listwa występuje w dwóch wysokościach – 80 i 120 mm – stając się, w przeciwieństwie do klasycznych listew przypodłogowych, nowym akcentem wystroju wnętrza.

Декоративный напольный плинтус Idea

Высокий плинтус Idea изготовлен из высококачественного вспененного ПВХ. Благодаря этому он на 100% водонепроницаемый, прочный, и намного более эластичный, чем традиционные плинтусы, изготовленные из МДФ. Дает возможность красить в любой цвет, может соответствовать или контрастировать с цветовой гаммой стен и полов. Он также доступен в белой лакированной версии, для тех, кто ищет чистую форму и классическую элегантность. В наличии имеются две высоты плинтуса – 80 и 120 мм. Благодаря этому плинтус становится, в отличие от классических напольных плинтусов, акцентом интерьера.

Decorative skirting board Idea

Idea is a high skirting board made of the best quality expanded PVC foam. Due to the material used, it is 100% water resistant, more durable and much more flexible than traditional MDF skirting boards. It can be painted with any given colour to match or contrast the colours of the walls and floors. It is also available in a white, varnished version for customers desiring a pure form and classic elegance. This skirting board is available in two heights – 80 and 120 mm – and it can become, unlike classic skirting boards, an entirely new accent in the interior decor.



Idea 80 / Idea 120



zalety listwy / преимущества плинтуса / advantages of the skirting board



Doskonałe podłoże pod malowanie


- zagruntowana powierzchnia zapewnia idealne krycie farb

Превосходная основа для покраски

- загрунтованная поверхность обеспечивает идеальное покрытие краской

Perfect base for painting

- the primed surface ensures perfect paint coverage



Wyjątkowa trwałość powłoki


- nie żółknie pod wpływem czasu i promieni UV

Исключительная долговечность покрытия

- не желтеет с течением времени и под влиянием УФ-лучей

Exceptional durability of the cover

- it does not turn yellow with time or due to UV rays



100% wodoodporny materiał

- pozwala na zamontowanie listew w pomieszczeniach o dużej wilgotności

100% водонепроницаемый материал

- позволяет монтировать плинтусы в помещениях с повышенной влажностью

100% water resistant material

- enables installing skirting boards in rooms with high humidity



Elastyczność listwy

- idealnie przylega do owalnych i łukowatych ścian, górna i dolna część zachowuje stabilność kształtu

Эластичность плинтуса

- прекрасно прилегает к овальным и изогнутым стенам, верхняя и нижняя части сохраняют стабильную форму

Flexibility of the skirting board

- perfectly adheres to oval and curved walls, the upper and the lower part maintains the stability of the shape

Co zrobić, kiedy mamy własny pomysł na kolorystykę wnętrza i żadna gotowa listwa do niego nie pasuje? Osobom, które lubią same decydować o aranżacji wnętrza, polecam nowe listwy Idea Paint, które można malować na dowolny kolor – dopasowany do ściany, podłogi albo skontrastowany. Taka listwa staje się ozdobą sama w sobie.

Что делать, если мы имеем наше собственное представление о цветовой гамме интерьера и никакие готовые плинтусы ему не соответствуют? Для тех, кто хотел бы сам решать о дизайне интерьера, я рекомендую новые напольные плинтусы Idea Paint, которые могут быть окрашены в любой цвет – соответствующий стенам, полам или контрастный. Такие плинтусы сами по себе являются украшением.

What can we do when we have our own idea concerning the colours of the interior and none of the available skirting boards match our vision? For people who like to decide for themselves about the interior design, I recommend the new Idea Paint skirting boards that can be painted any colour – to match the wall, the floor or in contrast. Such a skirting board is a decoration in itself.



Idea 80 / Idea 120


przykłady łączeń / примеры соединений / example connections



Idealne dopasowanie listew w narożniku zewnętrznym i wewnętrznym sprawia, że połączenie jest estetyczne i niemal niewidoczne.
Идеальная подгонка плинтуса во внутреннем и внешнем углах придает соединению эстетичный вид и делает его практически незаметным.
Perfect fitting of skirting boards in an outside and inside corner makes the connection aesthetic and almost invisible.



Dwa rodzaje cięcia (skośne i prostopadłe) doskonale maskują miejsca złączeń, pozwalając na dosztukowanie listwy na dowolnej długości.
Два вида резки (косая и перпендикулярная) отлично маскируют места соединений, позволяя добирать плинтус любой длины.
Two types of cuts (oblique and perpendicular) perfectly hide connections and allow for patching any length of the skirting board.



Listwa idealnie dopasowuje się do futryny, dzięki dwóm rodzajom cięć (skośne i prostopadłe).

Плинтус идеально подгоняется к дверной коробке благодаря двум видам резки (косая и перпендикулярная).
Owing to two types of cuts (oblique and perpendicular) the skirting board will fit perfectly tight to the door frame.




Idea Paint do samodzielnego malowania umożliwia dopasowanie lub skontrastowanie koloru listwy ze ścianą czy podłogą.

Idea Paint для самостоятельной покраски позволяет подобрать плинтус по цвету или контрасту к стене или полу.

Idea Paint for painting on one's own allows for matching or contrasting the skirting board colour with the wall or the floor.

Idea 80 / Idea 120


system montażu / система монтажа / installation system



Dokładny pomiar i przycięcie na wymiar z uwzględnieniem łączenia narożników bez akcesoriów.

Точный замер и подгонка по размеру с учетом соединения углов без аксессуаров.

Accurate measuring and cutting to the correct size, including the connection of corners without accessories.



Pomiar i przycięcie elementów wykończeniowych i złączy.

Замер и подгонка элементов отделки и соединений.

Measuring and cutting finishing elements and connections.



Montaż zaślepki przy pomocy kleju.

Установка заглушки при помощи клея.

Using glue to mount the blind plug.



Nałożenie kleju na tylną stronę listwy.

Нанесение клея на обратную сторону плинтуса.

Apply glue on the backside of the skirting board.




5
Mocowanie kolejnych elementów listwy do ściany.
Крепление последовательных элементов плинтуса к стене.
Attach the next skirting board to the wall.



6
Mocowanie listwy przy futrynie.
Крепление плинтуса к дверной коробке.
Mounting the skirting board to the door frame.



7
Wypełnienie szczelin między ścianą a listwą akrylem.
Заполнение щелей между стеной и плинтусом акрилом.
Filling the gaps between the wall and the skirting board with acrylic.



Drugi wariant montażu listwy do ściany: za pomocą uchwytu mocującego.
Второй вариант крепления плинтуса к стене: при помощи кронштейна.
Another way of mounting the skirting board to the wall: by means of a clamp holder.